Pour réserver un terrain de badminton

Centre Pierre-Charbonneau

1ère étape: Connexion

Afin de réserver votre terrain de badminton, vous devez être membre du Centre Pierre-Charbonneau et posséder un compte en ligne.

- Vous rendre sur le site internet du Centre Pierre-Charbonneau, et suivre le lien pour l’inscription en ligne, puis vous connecter.

Si vous ne possédez pas de compte utilisateur en ligne, contactez la réception du Centre Pierre-Charbonneau pour recevoir le lien afin de créer votre accès.

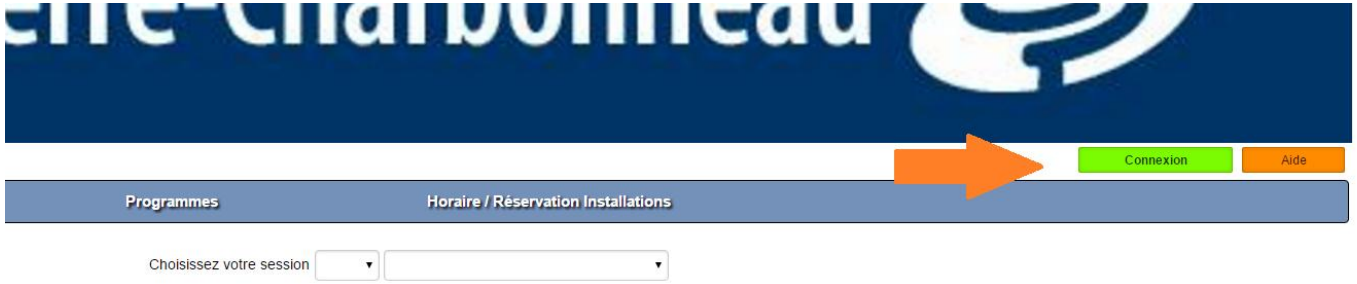

2e étape: Disponibilités

Vous devez vérifier la disponibilité des terrains avant de faire votre réservation.

- Suivez l’onglet Horaire/Réservation Installation
- Sélectionnez la date, le type d’installation et la sous-installation (numéro de terrain désiré).

Vous pourrez vous référer à la légende au bas de l’écran pour les périodes disponibles.

Notez qu’il ne sera pas possible de réserver plus d’une semaine à l’avance.

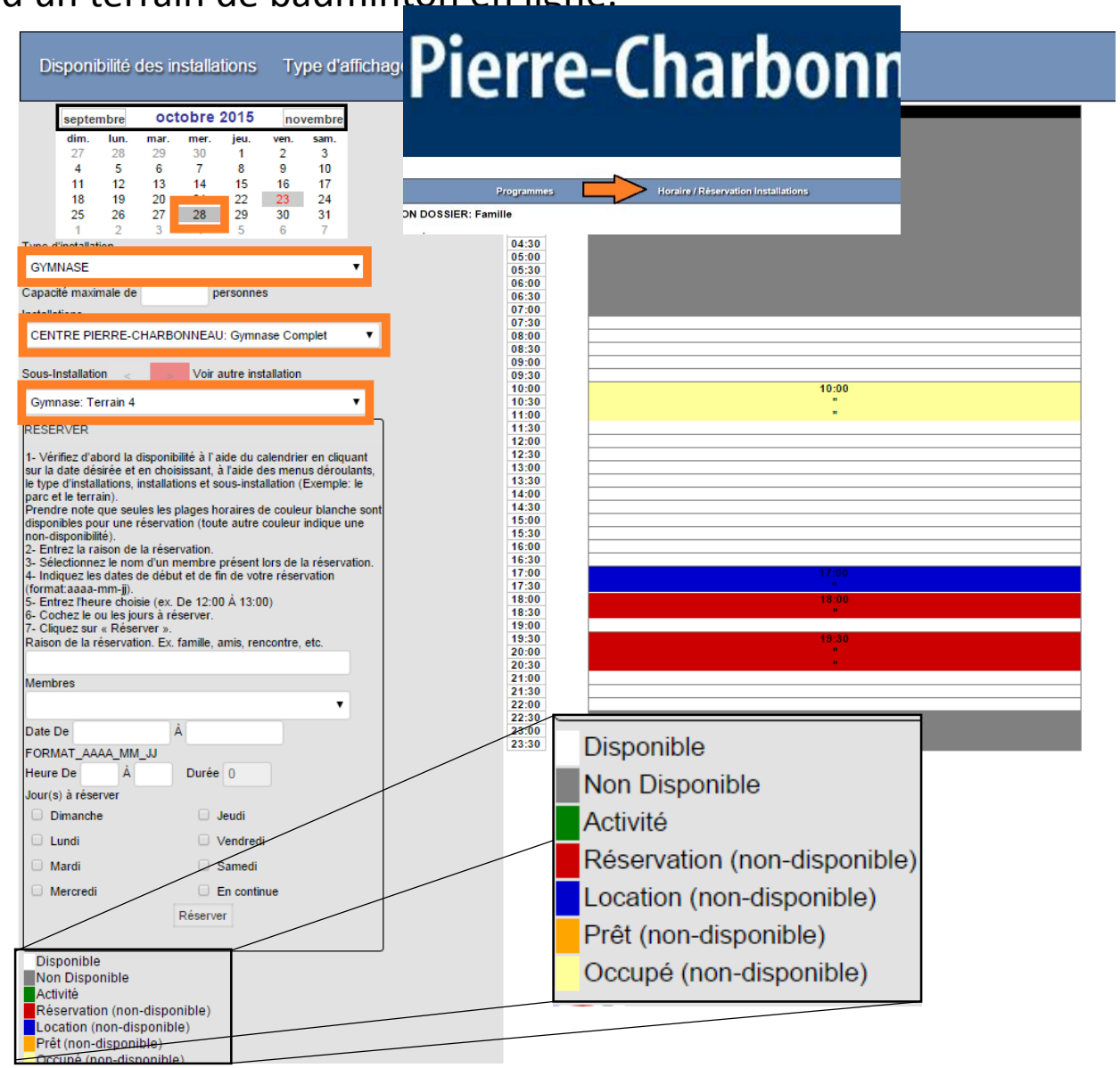

3e étape: Réservation

Une fois la disponibilité confirmée, vous pouvez procéder à la réservation.

- Choisir le membre responsable de la réservation.
- Inscrire la date de la réservation.
- Inscrire l’heure de début et de fin de la réservation.
- Sélectionner la journée de la semaine.
- Cliquer sur «Réserver»

Les périodes de réservation sont de 1h (18$), 1h30 (22$) ou 2h (27$). Pour réserver plus longtemps, il faut faire une deuxième réservation.

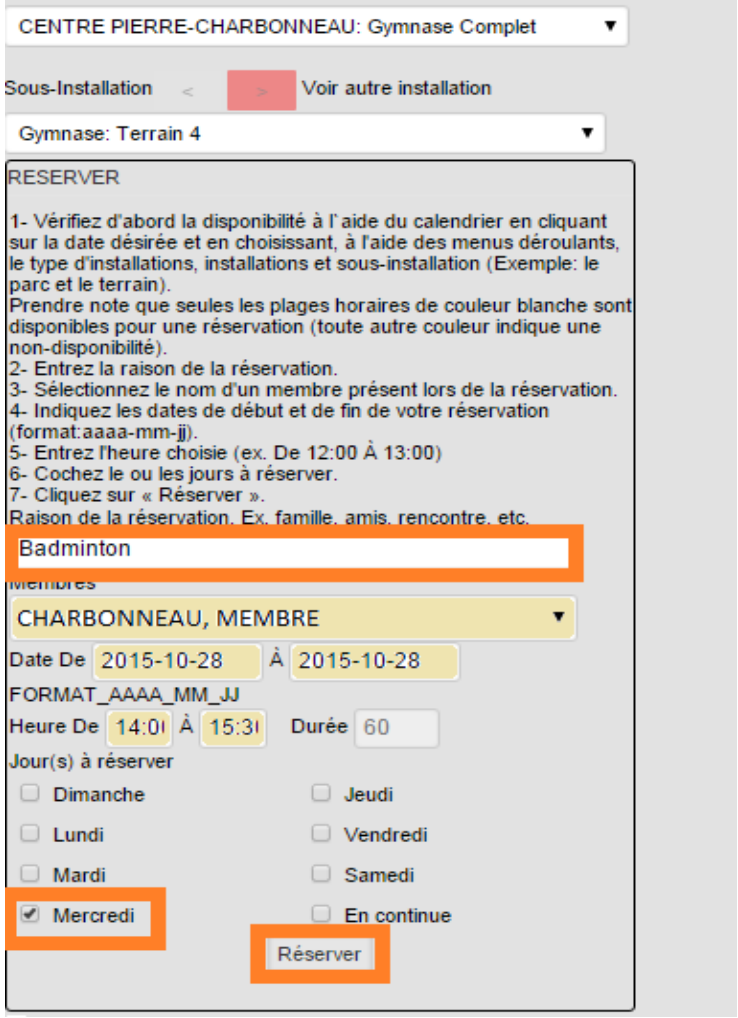

4e étape: Confirmation

Une fois la réservation inscrite, vous aurez 5 minutes pour lire les conditions et politique et confirmer votre réservation.
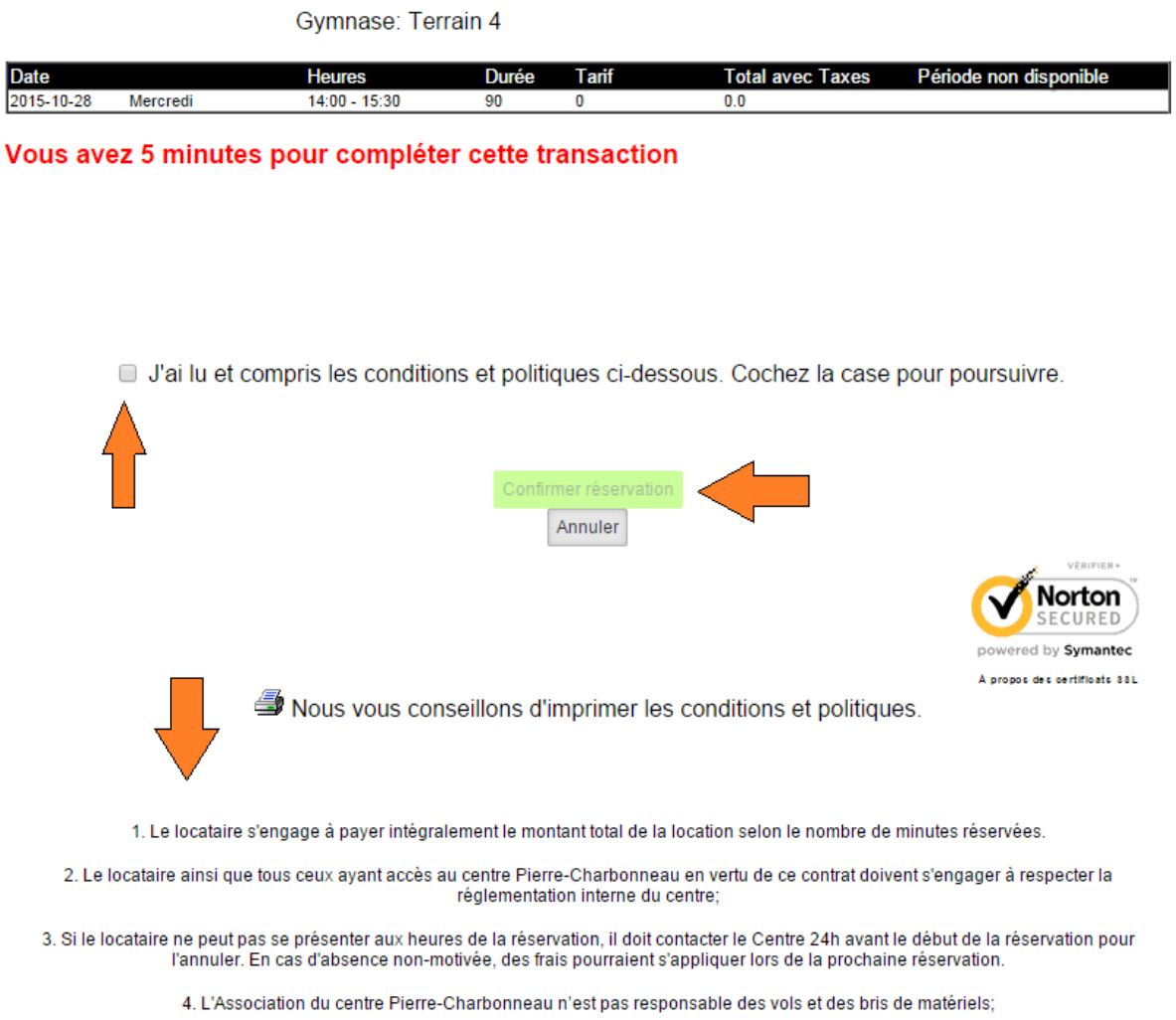
- Le paiement pour la réservation se fera à votre arrivée au Centre Pierre-Charbonneau.
- Pour annuler votre réservation, vous devez contacter la réception du Centre Pierre-Charbonneau au minimum 12h avant le début de votre réservation.
- Un frais de pénalité pourrait être facturé lors d’une absence non-motivée à une réservation.